




„WSZYStko, co musisz wiedzieć o wszawicy”










Wszawica jest chorobą pasożytniczą

-  cechuje się obecnością wszy ludzkiej na skórze i włosach lub odzieży
-  powoduje dyskomfort i świąd, reakcje alergiczne, a wtórnie także infekcje bakteryjne i grzybicze
-  występuje na całym świecie, niezależnie od klimatu



Najczęściej spotykaną jest wesz ludzka głowowa, która zasiedla owłosioną głowę, czasem także brwi.


-  wesz żywi się krwią – bez niej przeżyje ok. 36-48h
-  porusza się bardzo szybko, sprawnie wspina się po włosach
-  jest wytrzymała i odporna m.in. na zgniatanie
-  żyje ok. 32-35 dni, w trakcie których może złożyć 150-200 jaj (gnid)
-  gnidy przymocowuje wodoodporną wydzieliną do włosa ok. 2cm od nasady
-  nie potrafi skakać, pływać ani latać!
-  przechodzi z głowy na głowę przez bezpośredni kontakt

Aby skutecznie zwalczyć wszawicę należy kupić w aptece dedykowany środek, zastosować go u wszystkich domowników, kurację powtórzyć zgodnie z instrukcją na ulotce.

Należy wyprać pościel, ręczniki, czapki, szaliki itp. w temp. powyżej 55°C



Powiatowa Stacja
Sanitarno-Epidemiologiczna
w Gdańsku



ZAPAMIĘTAJ

- **Zawsze informuj o wystąpieniu wszawicy wszystkie osoby, które miały z Tobą bezpośredni kontakt.**
- **Przestrzegaj podstawowych zasad higieny.**
- **Codziennie dokładnie wyczesuj swoje włosy.**
- **Zwracaj uwagę na podstawowe objawy, takie jak swędzenie skóry głowy.**
- **Nigdy nie pożyczaj: ręczników, grzebieni, akcesoriów do włosów, czapek, szalików itp.**
- **Staraj się chronić głowę i włosy przed kontaktem z obcymi (np. w komunikacji miejskiej).**
- **Sezonowo używaj preparatów profilaktycznych.**